




Welke formulieren zijn te verwijderen?






'Eigen'-formulieren (dit zijn formulieren die niet door een beoordelaar gevalideerd worden)

Formulier	Voortgang	Bijbehorend icoon	Verwijderbaar door aios?
<ul style="list-style-type: none"> Gespreksnotities - afspraken 	Niet uitgenodigd		Ja
	Bezig ¹⁾		Nee ²⁾
	Klaar		Nee ²⁾

¹⁾ Let op: op het moment dat de aios op *Invullen* klikt, krijgt het 'eigen'-formulier al **direct** de status *Bezig*. Ook al sluit de aios het venster direct, zonder ook maar iets in te vullen. Als een aios een 'eigen'-formulier wilt bekijken zónder dat het de status *Bezig* krijgt (dus met de mogelijkheid om het nog te kunnen verwijderen), dan bekijkt hij/zij het formulier via *Wijzigen > Toon voorbeeld*.

²⁾ Alleen verwijderbaar door applicatiebeheer (echter: dit doet applicatiebeheer niet omdat het te veel tijd kost).

Beoordelingsformulieren

Formulier	Voortgang	Icoon	Verwijderbaar door aios?
<ul style="list-style-type: none"> Aanwezigheidsverklaring en beoordeling stage Accreditatie keuzeonderwijs [onderwerp] Akkoord 360 graden feedback Akkoord verslag - IOP Akkoord verslag - Jaargesprek Akkoord verslag - Moduleopdracht [naam] Akkoord verslag - Onderzoeksscriptie Akkoord verslag - Reflectie Akkoord verslag - Stageverslag [omschrijf stage] Akkoord verslag [omschrijving] Eindadvies instituutopleider Eindadvies praktijkopleider Eindverklaring Goedkeuring onderzoeksprotocol KPB Tussentijdse geschiktheidsbeoordeling 	<leeg>		Ja
	Niet uitgenodigd		Ja
	Voorinvullen bezig		Ja
	Uitgenodigd		Ja
	Bezig		Nee ³⁾
	Klaar		Nee ³⁾

³⁾ Alleen verwijderbaar door applicatiebeheer (zie supportwebsite, pagina [Beheerder](#), voor de "Procedure om een formulier te heropenen/verwijderen").